

Герберт Пухта, Ґюнтер Ґернґрос, Пітер Льюіс-Джонс

AHMINGS MOBA English

Підручник для 1 класу закладів загальної середньої освіти (з аудіосупроводом)

Рекомендовано Міністерством освіти і науки України



Київ Видавництво «Лінгвіст» 2018 УДК 811.111(075.2) П90

«Рекомендовано Міністерством освіти і науки України» (Наказ Міністерства освіти і науки України від 06.07.2018 № 734)

Видано за державні кошти. Продаж заборонено

Пухта Г., Ґернґрос Ґ., Льюіс-Джонс П.

П90 Англійська мова. English. Підручник для 1 кл. закл. загальн. середн. освіт. (з аудіосупроводом) / Пухта Г., Ґернґрос Ґ., Льюіс-Джонс П. – К.: Видавництво «Лінгвіст», 2018. - 128 с.

ISBN (укр.) 978-617-7713-03-5

Підручник з аудіосупроводом призначений для вивчення англійської мови в 1-му класі, розроблений згідно з Державним стандартом початкової загальної середньої освіти Нової української школи та відповідно до Типової освітньої програми для закладів загальної середньої освіти. Видання має ґрунтовну комунікативну й діяльнісну спрямованість, розвиває навички образного, логічного та критичного мислення і створює міцну основу для подальшого навчання.

УДК 811.111(075.2)



Аудіосупровід до підручника Ви знайдете за посиланням www.publishing.linguist.ua/quickminds1 https://lib.imzo.gov.ua/

ISBN (англ.) 978-110-8728-86-7 ISBN (укр.) 978-617-7713-03-5


- © Quick Minds, Cambridge University Press, 2014
- © Quick Minds (Ukrainian edition), Cambridge University Press and Publishing House Linguist, 2018

Contents


Introduction	4
Review: introduction	20
Unit 1 Friends	22
Unit 2 At School	28
Unit 3 Let's play	36
Review: units 1, 2 and 3	44
Unit 4 Pet Show	46
Unit 5 Lunchtime	54
Unit 6 Family	62
Review: units 4, 5 and 6	70
Unit 7 Get dressed	72
Unit 8 The Robot	80
Culture: units 1-8	88
I can do: units 1-8	96
Letters: units 1-8	104
Picture dictionary: units 1-8	121
Map of the course	126

Hello! Goodbye!

Listen and act out with your teacher. Then say. Послухай та покажи зі своїм вчителем. Потім скажи.



Look and say.Подивись та скажи.





1 Listen and point.

Послухай та покажи відповідний малюнок.





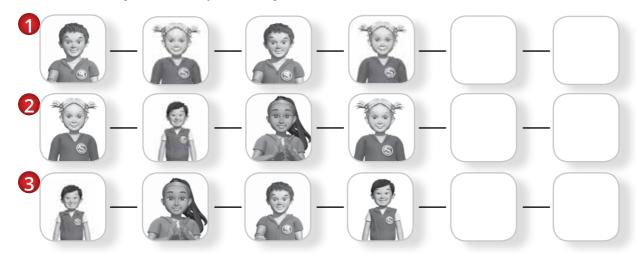







3 (D) Listen and follow the lines.

Послухай та прослідкуй. Назви імена.



Classroom instructions






- **Listen and act.**Послухай та зроби.
- **3** Listen and sing. Послухай та заспівай.
- **Do the actions.**Виконай дії.

Colours

1 Listen, point and say. Послухай, покажи та скажи.



- **Point and say.** Покажи та скажи.
- **3** Listen and sing. Послухай та заспівай.
- **Say what is missing.** Скажи, чого не вистачає.



1, 2, 3...

1 Listen and point. Послухай та покажи.

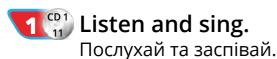


- **Listen, show and say.**Послухай, покажи та скажи.
- **13** Listen and chant. Послухай та заспівай.
- **Show and count.** Покажи та порахуй.






What's your name?





Draw yourself and say. Намалюй себе та скажи.







Lesson 6

Colours

1 Listen and point. Послухай та покажи.



- **Listen and say.** Послухай та скажи.
- Listen and follow the picture. Послухай та прослідкуй.



Play the game. Зіграй у гру.

Classroom instructions





- **2**^{ср 1} **Listen and act.**Послухай та зроби.
- **3** ^{© 1} **Listen and sing.** Послухай та заспівай.
- Play the game.
 Зіграй у гру "Саймон каже".



Lesson 8 Classroom instructions: hands up, hands down, stand up, sit down

In the jungle





2^{cd} **Listen, point and say.** Послухай, покажи та скажи.

З Listen, point and say. Послухай, покажи та скажи.



1 Listen and follow the picture.

Послухай та прослідкуй.



- Play the game. Зіграй у гру.
- Show and guess. Покажи та відгадай.



Colours



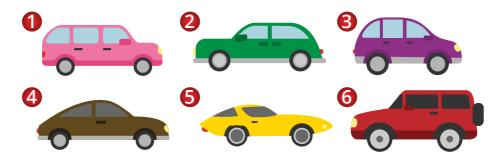
$\mathbf{1}^{(D)}$ Listen, point and say.

Послухай, покажи та скажи.




2 CD1 Listen and say.

Послухай та скажи "так" чи "ні".




Play the game. Hide and guess.

Зіграй у гру. Сховай та відгадай.



Classroom instructions





Play the game. Listen and act. Зіграй у гру. Послухай та зроби.

1, 2, 3...

Listen and point.

Послухай та покажи правильний малюнок.



2 ^{ср 1} **Listen and say.** Послухай та скажи.



3 ^{cD 1} **Listen and say.** Послухай та скажи.



Write 4 numbers and say. Напиши 4 цифри у своєму зошиті та скажи.



Ucp1 Listen and write. Послухай та запиши цифри у своєму зошиті.





4 ^{ср 1} **Listen and chant.** Послухай та заспівай.





1, 2, 3 Little Elephants


Count the elephants. Порахуй слоників.




























Bingo game




















The colour game Start here **Finish** here

Review: introduction



2 ^{CD 1} **Listen and chant.** Послухай та заспівай.

Point and say.
Покажи та скажи.

I'm Whisper.

22 Greetings

Whisper, Thunder, Misty, Flash

Lesson 1

1 Listen and point.

Послухай та покажи.



Listen and say.

Послухай та скажи.



Ask and answer. Запитай та дай відповідь.



Lesson 2 Numbers




Послухай та заспівай.



Play the game. Зіграй у гру.








Listen and point. Then follow the lines.

Послухай та покажи. Потім прослідкуй за лінією.



Lesson 4

yellow, red, orange, purple, green, blue, brown

Colours

130 Meet the Super Friends













Value: making friends

Lesson 5









2^{©1} Listen and match.

Послухай та знайди відповідне зображення.





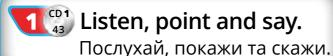




Lesson 6

Story practice; listening

At school





- **2**^{ср 1} **Listen and chant.** Послухай та заспівай.
- Ask and answer. Запитай та дай відповідь.

What's number 7?



Classroom objects

28

rubber, pen, pencil, bag, book, desk, ruler, notebook, pencil case

Lesson 1

11^{co 1} Listen and match.

Послухай та знайди відповідне зображення.









2 Listen and say. Послухай та скажи.

Grammar focus

What's this? It's a pencil.

Is it a pen? Yes, it is. / No, it isn't.



Play the guessing game. Зіграй у гру "Відгадай предмет".





Look and match. Подивись та з'єднай.

Singing for pleasure

30

Lesson 3

1 (52) Listen and match.

Послухай та знайди відповідне зображення.









2 ^{cp1} Listen and say. Послухай та скажи.

Grammar focus

Open your book, please.

Pass me a ruler, please.



Sit at your desk, please.

Close your bag, please.




Play the chain game. Зіграй у гру "Ланцюжок".





Watch out, Flash!













Value: helping each other


Lesson 5





Look and point. Подивись та покажи.











3 ^{съ 1} Listen and say. Послухай та скажи.





A fat rat in a black bag.



Look at the primary colours.

Подивись на основні кольори.

1 What are they? Які вони?







2 Look and say. Подивись та скажи.



Look and say the secondary colours.

Подивись та назви додаткові кольори.




34 Art Lesson 7



Find the secondary colours.

Знайди додаткові кольори.



- What are they? Які вони?
- Can you remember how to make them? Чи ти пам'ятаєш, як їх зробити?

Look. What colour is it? Подивись. Який це колір?

Think!









Make your own picture. Зроби власний малюнок.



Project




Let's play!



Listen, point and say.

Послухай, покажи та скажи.



Listen and chant.

Послухай та заспівай.

Play the miming game. Зіграй у гру "Пантоміма".

Is it a 🔏 ?

Yes, it is.

36 **Toys** kite, monster, doll, plane, computer game, train,car, bike, go-kart, ball, toys

Lesson 1





1 CD1 Listen and match.

Послухай та знайди відповідне зображення. Запиши у своєму блокноті.



















2 ^{co} Listen and say. Послухай та скажи.

Grammar focus

Hello! How are you?



I'm fine, thanks.





What's your favourite toy?

My favourite toy's my ball.



Ask and answer. Запитай та дай відповідь.





Find Emma and Mike. Then point.

Знайди Емму та Майка. Потім покажи.

Singing for pleasure

38





1 Listen and match.

Послухай та знайди відповідне зображення.



















2 tisten and say.

Послухай та скажи.

Grammar focus

It's a new kite.



It's an ugly monster.






Draw a toy. Ask and answer.

Намалюй іграшку. Запитай та дай відповідь.





Adjectives Lesson 4

The go-kart race













Value: fair play - cheating is wrong







2 ^{co 1} Listen and number.

Послухай та пронумеруй у своєму зошиті.













3 ^{ср 1} Listen and say. Послухай та скажи.






Ken and his ten red pens.

Phonics focus Lesson 6







Ask and answer.

Запитай та дай відповідь.



Listening and speaking







1 Listen and imagine. Then draw your picture.



Послухай та уяви.

Потім намалюй на аркуші паперу.



Show your picture to your friends.

Покажи свій малюнок друзям.



Lesson 8

Creativity

Colours at school

1

Make a poster.

Зроби плакат.

- 1 Think of different primary colours and secondary colours.
- 2 Think of school objects. Find pictures in the different colours.





3 Cut out the pictures. Stick them on your poster.



2


Count the school objects. Close your eyes.

What colour are they?

Порахуй предмети. Закрий очі. Якого вони кольору?

Two blue pencils and two red pencils.

The number game



Review: units 1, 2 and 3



Animals

46

elephant, rat, frog, spider, lizard, duck, dog, cat





1 CD 2 Listen and match.

Послухай та знайди відповідне зображення.









2 CD 2 Listen and say.

Послухай та скажи.

Grammar focus

The lizard is

in on under

the bag.



Play the description game.

Зіграй у гру "Опиши малюнок".










The spider ...

Number ...





Prepositions: in, on, under



Count the animals. Where are they?

Порахуй тварин. Де вони?

Six spiders on the pencil case.

Singing for pleasure

48



1 CD2 Listen and point.


Послухай та покажи.





2^{CD 2} 10 Listen and point.

Послухай та покажи.



















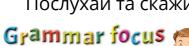








3^{©2} Listen and say. Послухай та скажи.



© I like dogs.



◎ I like dogs too.

(i) I don't like dogs.





Ask and answer.

Запитай та дай відповідь.

I like ... What about you?



Lesson 4

I like / I don't like ...

The spider













Value: being brave









2 CD 2 Listen and number.



Послухай та пронумеруй у своєму зошиті.











З^{ср 2} Listen and say. Послухай та скажи.





Silly Milly plays with six pigs.

Lesson 6

Phonics focus



Camouflage



What colours are the animals?

Якого кольору тварини?

What colour is the snake?

The snake is green and black.









snake

crocodile

butterfly

giraffe

2

What animals are in the pictures?

Які тварини зображені на малюнках?

Picture 1: crocodile.









52 Science



Where do animals hide?

Think!

Де ховаються тварини?

Crocodiles hide in water.









trees water

Draw a camouflage. Show it to your friends.

Project

Намалюй тварину, яка сховалася. Покажи друзям.



Lesson 8

Science; project



Food

54

cheese sandwich, banana, apple, cake, pizza, sausage, chicken, peas, carrots





1 CD 2 Listen and match.

Послухай та покажи відповідне зображення. Запиши у своєму зошиті.















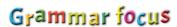







2^{co 2} Listen and say.

Послухай та скажи.



I've got a sandwich and an apple. I haven't got a banana.






Choose your lunch. Then draw.

Обери свій обід. Потім намалюй в зошиті.



I've got ...

Me too!



Lesson 2

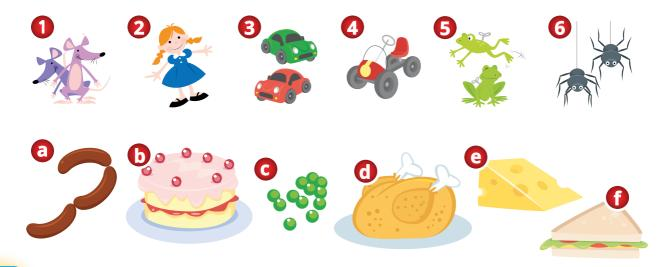
I've got / I haven't got ...



Look and match.

Подивись та знайди відповідне зображення. Запиши у своєму зошиті.






Singing for pleasure



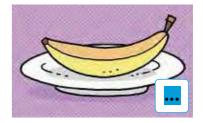




Послухай та постав галочку або хрестик у своєму зошиті.















2 ^{CD 2} Listen and say.

Послухай та скажи.

Grammar focus

Have you **got** any apples?

Yes, I have. No, I haven't.



Ask and answer.

Запитай та дай відповідь.

Have you got any ...?






Lesson 4

Have you got any ...?

The pizzo













Value: waiting your turn









2 CD 2 Look and tick (√). Then listen and check.



Подивись та відміть у своєму зошиті. Потім послухай та перевір.

Who says ?	0	6	

	/		



З^{ср 2} Listen and say. Послухай та скажи.



Polly stops at the shop for a hot dog.

Lesson 6 Phonics focus





CD 2 Listen and write the numbers. Then write the words.



Послухай та пронумеруй у своєму зошиті. Потім напиши слова.



Shopping list

apples

sausages

bananas

chicken

carrots

Draw your basket. Say what's in it.

Намалюй свій кошик. Скажи, що у ньому.

I've got ten cakes in my basket!





61





1 Listen and imagine. Then draw your picture.



Послухай та уяви. Потім намалюй на аркуші паперу.



Talk about your picture.

Розкажи про свій малюнок.



Creativity Lesson 8



Family





Послухай та заспівай.

Talk to a friend. Поговори з другом.

My dad, my brother and my uncle.

Boys.

Family


62


grandpa, aunt, uncle, grandma, cousin, mum, brother, sister, dad

1 CD 2 Listen and number.


Послухай та пронумеруй у своєму зошиті.











2 ^{cD 2} **Listen and say.** Послухай та скажи.


Grammar focus

This is my brother. Is that your sister?

That's my sister. Yes, it is. No, it isn't.



3 Show and tell. Покажи та розкажи.







Point and say.

Покажи та скажи.

This is the mum, Ann.

Singing for pleasure